



DİBBYS EHYS

Sistemi Kullanım Klavuzu






Yüreğir Müftülüğü

İÇİNDEKİLER

- Yeni Kullanıcı oluşturma (3/6 Sayfa)
- Öğrenci Kursu Ekleme (8/12 Sayfa)
- Temel Öğretim Dersi Açma (13/29 Sayfa)
- Ek Öğretim Dersi Açma (30/46 Sayfa)
- Tahakkuk Beyanı Verme (47/53 Sayfa)



Diyanet İşleri Başkanlığı Bilgi Yönetim Sistemi

[Giriş](#) [Şifremi Unuttum](#) [Yeni Kayıt](#)

3 8 4 1 9 2

[Giriş](#)

Kullanıcı adı
ve
parola
oluşturmak
için **Yeni
Kayıt**
tuşuna
basınız

Giriş

Şifremi Unuttum

Yeni Kayıt

Yeni Kayıt

" E-Posta adresinizi giriniz ve aktivasyon mailini bekleyiniz. E-posta adresinize gelen linke tıklayınız Açılan formda kimlik bilgilerinizi giriniz ve kayıt işleminizi tamamlayınız. Proje adresinden sisteme giriş yapabilirsiniz. Yetki ile ilgili ihtiyaçlarınızı bulunduğunuz müftülüklere bildiriniz."

✉ yuregirmuftulugu@gmail.com

290439

290439



Aktivasyon Maili Gönder

Mail adresini
girdikten sonra
doğrulama
kodunu
girin ve
Aktivasyon
Mali Gönder
tuşuna basınız

Diyanet İşleri Başkanlığı Bilgi Yönetim Sistemi

[Giriş](#) [Şifremi Unuttum](#) [Yeni Kayıt](#)

Yeni Kayıt

E-Posta Adresi:

TC Kimlik No:

Adınız:

Soyadınız:

Baba adınız:

Anne adınız:

Doğum Tarihi:

Nüfusa Kayıtlı Olduğu

Cilt No : Aile Sıra No : Sıra No :

Nüfusa Kayıtlı olduğunuz il

Nüfusa Kayıtlı olduğunuz ilçe:

Şifre

Şifre (Tekrar)

Kullanıcı Kayıt

Mail adresinize
gelen linki
tıklayarak
Yeni Kayıt
sayfasına
geçiş
yapın.Bilgileri
doğru bir şekilde
girin.



Diyanet İşleri Başkanlığı Bilgi Yönetim Sistemi

[Giriş](#) [Şifremi Unuttum](#) [Yeni Kayıt](#)

384192

[Giriş](#)

Kullanıcı adı
T.C. Kimlik
Numaranız
Parola ise
sizin belirlemiş
olduğunuz
şifrenizdir.

YETKİ

İKYS

EHYS

DHYS

0

0

?

Anasayfa / İKYS /

Ara

Kısa Yollar

Yurular

Geçici Öğreticilerin Öğrenimlerinin Güncellenmesi

Geçici Öğreticilerin Öğrenimlerinin Güncellenmesi .

18.02.2016.

Etkinlik Takvimi

Kasım 2016

Ay Hafta Gün

Pts	Sal	Çar	Per	Cum	Cts	Paz
31	1	2	3	4	5	6
7	8	9	10	11	12	13

Proje Güncellemeleri

Yazılım Güncellemeleri

Yazılım güncelleme çalışmaları hafta içi hergün 12:00 - 12:10 , 17:30 - 17:40 saatleri arasında yapılacaktır. Çalışmalarınızın yanm kalmaması için güncelleme saatlerine dikkat ediniz.

EHYS BUTONUNA TIKLAYINIZ

ÖĞRENCİYİ KURSA EKLEME

Anasayfa / EHYs /

Ara

Kur'an Kursu Hizmetleri

Fiziki Bina İşlemleri

Öğrenci İşlemleri

Eğitim İşlemleri

Proje İşlemleri

Sık Sorulan Sorular

Yardım

Kısa Yollar

Duyurular

Yüz Yatılı Kur'an Kursu Hafızlık Projesi Duyuru

Yüz Yatılı Kur'an Kursu Hafızlık Projesi Duyuru.

02.09.2016.

Etkinlik Takvimi

Kasım 2016

Ay Hafta Gün

Pts	Sal	Çar	Per	Cum	Cts	Paz
31	1	2	3	4	5	6
Yurt Dışı Kur'an Kursu(Tatil) 4. Dönem (Başlama)					Yurt Dışı Kur'an Kursu(Tatil) 3. Dönem (Bitiş)	
Yurt Dışı Kur'an					Yurt Dışı Kur'an	

Proje Güncellemeleri

YÜZ YATILI HAFIZLIK PROJESİ BAŞVURU EKRANI KULLANIMA AÇILDI

İlgili sayfaya "Kur'an kursu hizmetleri/Eğitim türleri/Hafızlık/Yüz Yatılı Hafızlık Projesi" menüsünden ulaşabilirsiniz.

29.08.2016

Favori Raporlar

Yetkiniz olan raporları favorilerinize eklemek için raporlar sayfasında listelenen raporların alt kısmındaki kutuların sağ alt tarafındaki ★ işaretine tıklayınız.

02.09.2016

Öğrenci Kaydı için
Öğrenci İşlemlerini
tıklayınız

Anasayfa / EHYS /

Ara

Kur'an Kursu Hizmetleri

Fiziki Bina İşlemleri

Öğrenci İşlemleri

Öğrenci Kayıt İşlemleri

Ara Verilen Öğrenci Listesi

Eğitim

Personel

Sıkça Sorulan Sorular

Yardım

Kısa Yollar

Duyurular

Ortaokula Ara Veren Öğrencilere Hafızlık Eğitimi Verilmesi

Ortaokula Ara Veren Öğrencilere Hafızlık Eğitimi Verilmesi.

13.10.2016.

Etkinlik Takvimi

Kasım 2016

Ay Hafta Gün

Pts	Sal	Çar	Per	Cum	Cts	Paz
31	1	2	3	4	5	6
Yurt Dışı Kuran Kursu(Tatil) 4. Dönem (Bağlama)					Yurt Dışı Kuran Kursu(Tatil) 3. Dönem (Bitiş)	
Yurt Dışı Kuran					Yurt Dışı Kuran	

Proje Güncellemeleri

YÜZ YATILI HAFIZLIK PROJESİ BAŞVURU EKRANI KULLANIMA AÇILDI

İlgili sayfaya "Kur'an kursu hizmetleri/Eğitim türleri/Hafızlık/Yüz Yablı Hafızlık Projesi" menüsünden ulaşabilirsiniz.

29.08.2016

Favori Raporlar

Yetkınız olan raporları favorilerinize eklemek için raporlar sayfasında listelenen raporların alt kısmındaki kutuların sağ alt tarafındaki ★ işaretine tıklayınız.

Öğrenci Kayıt İşlemlerini tıklayınız

Birim:

☐ Alt Birimler Dahil

Kurs:

Kurs Kodu:

Uyruğu:

Öğrenci T.C. Kimlik No:

Adı:

Soyadı:

Doğum Tarihi Aralığı:

Öğrenci Cinsiyet:

Özür Durumu:

Öğrenim Durumu:

Mezuniyet Durumu:

Kurs Kayıt Durumu:

☐ Ayrılanları Getir

☐ Sadece Yablları Getir

**Kurs adı yukarıda görüldüğü taktirde
Yeni Kayıta
tıklayınız**

Öğrenci Kimlik Bilgileri

Birim:

Kurs Yeri Tipi :

Kurs :

Uyruğu

TC Kimlik No

Öğrenim Durum/Sınıf

Öğrenci Hafız mı? ☐

Özür Tür

Öğrenci Adres Bilgileri

Ev Telefonu

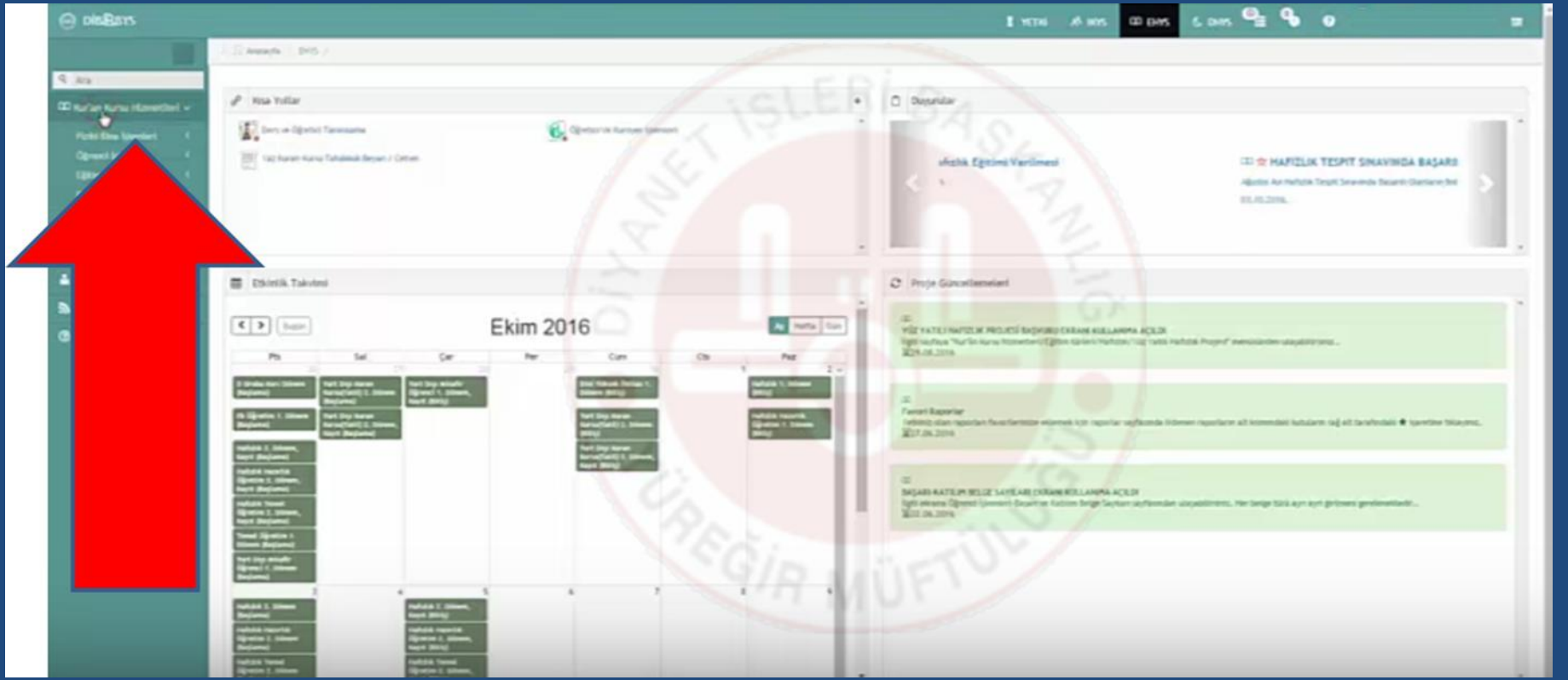
Cep Telefonu

Yabancı Ülke Tel

E-Posta

**T.C. Kimlik No – Öğrenim Durum/Sınıf –
Ev Telefonu ve Cep Telefonunu girdikten
Sonra kaydet butonunu tıklayınız**
Not: Her Öğrenci İçin Bu İşlem Uygulanacaktır.

TEMEL ÖĞRETİM DERSİ AÇMA



Kur'an Kursu
Hizmetlerini tıklayınız

The screenshot shows the dieBays software interface. On the left, a sidebar contains a menu with items like 'Kur'an Kurulı İncelemeleri', 'Proje Eylem İşlemleri', 'Öğrenim İşlemleri', 'Eğitim Türleri', and 'Yeni Eylem Kurulması'. A large red arrow points to 'Eğitim Türleri'. The main area displays a calendar for 'Ekim 2016' (October 2016) with various training events listed. The right sidebar shows a list of projects and a section for 'Proje Güncellemeleri' (Project Updates).

Eğitim Türlerini tıklayınız

DİBİBYs

Anasayfa / EHYS /

Ara

Kur'an Kursu Hizmetleri

Fiziki Bina İşlemleri

Öğrenci İşlemleri

Eğitim Türleri

Yaz Kuran Kursu

Hafızlık

İhtiyaç Odaklı

Ders ve Öğretici Tanımlama

Camii ve Kur'an Öğretimi

Peri

Sıkça Sorulan Sorular

Yardım

Kısa Yollar

Duyurular

HAFIZLIK YARIŞMASI ÖN ELEMESİNE GİRECEK ÖĞRENCİLERİN YARIŞMA TARİHLERİ

HAFIZLIK YARIŞMASI ÖN ELEMESİNE GİRECEK ÖĞRENCİLERİN YARIŞMA TARİHLERİ.

01.09.2016.

Etkinlik Takvimi

Kasım 2016

Ay Hafta Gün

Pts	Sal	Çar	Per	Cum	Cts	Paz
31	1	2	3	4	5	6
Yurt Dışı Kur'an Kursu(Tatil) 4. Dönem (Bağlama)					Yurt Dışı Kur'an Kursu(Tatil) 3. Dönem (Bitiş)	
Yurt Dışı Kur'an					Yurt Dışı Kur'an	

Proje Güncellemeleri

YÜZ YATILI HAFIZLIK PROJESİ BAŞVURU EKRANI KULLANIMA AÇILDI

İlgili sayfaya "Kur'an kursu hizmetleri/Eğitim türleri/Hafızlık/Yüz Yatılı Hafızlık Projesi" menüsünden ulaşabilirsiniz..

29.08.2016

Favori Raporlar

Yetkiniz olan raporları favorilerinize eklemek için raporlar sayfasında listelenen raporların alt kısmındaki kutuların sağ alt tarafındaki ★ işaretine tıklayınız.

İhtiyaç Odaklı

—

Ders ve Öğretici Tanımlamayı tıklayınız

Birim:

☐ Alt Birimler Dahil

Kurs:

Kurs Türü:

Kurs Grubu:

Eğitim Programı: ☒ Hepsi ☐ Temel Öğretim ☐ Ek Öğretim

Yıl:

Başlangıç Tarihi :

İstihdam Türü:

Öğrenci Sayılarını Getir ☐

Personel: ☒ Adı/Soyadıyla ☐ T.C.K.No ile ☐ Sicil No ile

Arayıp seçmek için buraya yazın

Kurs Durumu:

Kurs Çeşiti:

Sistem Onay No:

Dönem:

☐ Sadece Vekalet Eden Öğreticileri Getir

Bitmesi Gereken Tarih :

Öğretici Tipini Seçiniz :

Listede Görünmesini İstedığınız Kayıt Sayısını Giriniz :

Sorgu Sütunları ve Sıralama Kriterleri

Listele

Yeni Kayıt

Yeni Kayıtı tıklayınız

Ders Kayıt

Birim



Kuran Kursu



Eğitim Programı

☒ Temel Öğretim ☐ Ek Öğretim

Yıl

2016-2017



Dönem

2

28.11.2016 / 22.01.2017

TEMEL ÖĞRETİM

Ders	Süresi	Öğretici Tipi	Öğretici Adı	Öğretici Tc No	Öğretici Sicil No	Öğretici Personel Tipi	
1 - Kur'an-ı Kerim (12 Saat)	12						  
2 - Dini Bilgiler (6 Saat)	6						

İşleme Başla

LİSTELER SAYFASINA GERİ DÖN


İşlemleri tıklayınız

Öğretici Ekle

Öğretici şu an DİB çalışanı mı? ☒ Evet ☐ Hayır

Öğretici Tipi Seçiniz

Kaydet



Kadrolu görevli ise EVET
Geçici görevli ise HAYIR
İşaretleyiniz ve Öğretici tipini seçiniz

Ders Kayıt

Birim

Q

Kuran Kursu

Q

Eğitim Programı

☒ Temel Öğretim ☐ Ek Öğretim

Yıl

2016-2017

Dönem

2

26.09.2016 / 28.05.2017

TEMEL ÖĞRETİM

Ders	Süresi	Öğretici Tipi	Öğretici Adı	Öğretici Tc No	Öğretici Sicil No	Öğretici Personel Tipi	
1 - Kur'an-ı Kerim (1 Saat)	12	KADROLU KKÖ UNVANINDA OLUP KADRO GÖREV YERİNDE ÇALIŞACAK				Memur	İşlemler
2 - Dini	3	KADROLU KKÖ UNVANINDA OLUP KADRO GÖREV YERİNDE ÇALIŞACAK				Memur	İşlemler


[İşleme Başla](#)

Öğretici tipi ve adı otomatik yazacaktır.
Yazdıktan sonra
İşleme Başla butonuna tıklayınız

Ders Kayıt

Ders Programı İşlemleri

	ALTERNATİF	1.GÜN	2.GÜN	3.GÜN	4.GÜN	5.GÜN	6.GÜN	7.GÜN	TOPLAM
<input type="radio"/>	1.ALTERNATİF	4	4	4	4	2	-	-	18
<input type="radio"/>	2.ALTERNATİF	5	5	4	4	-	-	-	18
<input type="radio"/>	3.ALTERNATİF	6	6	6	-	-	-	-	18
<input type="radio"/>	4.ALTERNATİF	3	3	3	3	3	3	-	18



İleri

LİSTELEME SAYFASINA GERİ DÖN

Önceki

**Hangi alternatif işlenecek ise
seçildikten sonra
ileri tuşunu tıklayınız**

Sınıf

11 2016 - 11 2016 Hafta

	Pzt	Sal	Çar	Per	Cum	Cmt	Paz
07:00							
08:00							
09:00							
10:00							

**Sınıfı seçtikten sonra Hangi saatte derse
Başlanacaksa O saatin karşısına çift tıklayarak
Pencereyi açınız**

Ders

Seçiniz

Ders Başlama Saati

Ders Saati

1

Blok mu?

+ Ekle x İptal

**Açılan pencerede Ders – Ders Başlama Saati -
Ders Saati – Blok mu?
seçerek ekle tuşuna basınız
(Her Gün için aynı işlem uygulanacaktır)**

**Not: Dersler Blok ise Blok mu?
Kutucuğu işaretlenmesi gerekmektedir.**

İhtiyaç Olarak Kurs İşlemleri

Ders Kayıt

Ders Programı İşlemleri

Görünüş değişikliği program çalışırken dersi seçme işleminde saat kutucuğuna çift tıklayınız.Buradan çıkan kutucuktan dersi kurs programına tıklayarak seçebilirsiniz.Saat seçme ile hangi dersi verileceğini seçebilirsiniz.Burada yaptığınız kayıt tüm dönem için geçerli olacaktır.

Send [x]

11.2018 - 12.2018

Per	Sal	Car	Per	Cum
08:00				
08:20	Kur'an-ı Kerim DE00-DE40	Kur'an-ı Kerim DE00-DE40	Kur'an-ı Kerim DE00-DE40	Kur'an-ı Kerim DE00-DE40
08:40	Kur'an-ı Kerim DE40-09:20	Kur'an-ı Kerim DE40-09:20	Kur'an-ı Kerim DE40-09:20	Kur'an-ı Kerim DE40-09:20
09:00				
09:40	Dini Bilgiler 09:50-10:30	Dini Bilgiler 09:50-10:30	Dini Bilgiler 09:50-10:30	Dini Bilgiler 09:50-10:30
10:20	Dini Bilgiler 10:30-11:10	Dini Bilgiler 10:30-11:10	Dini Bilgiler 10:30-11:10	Dini Bilgiler 10:30-11:10
11:00				

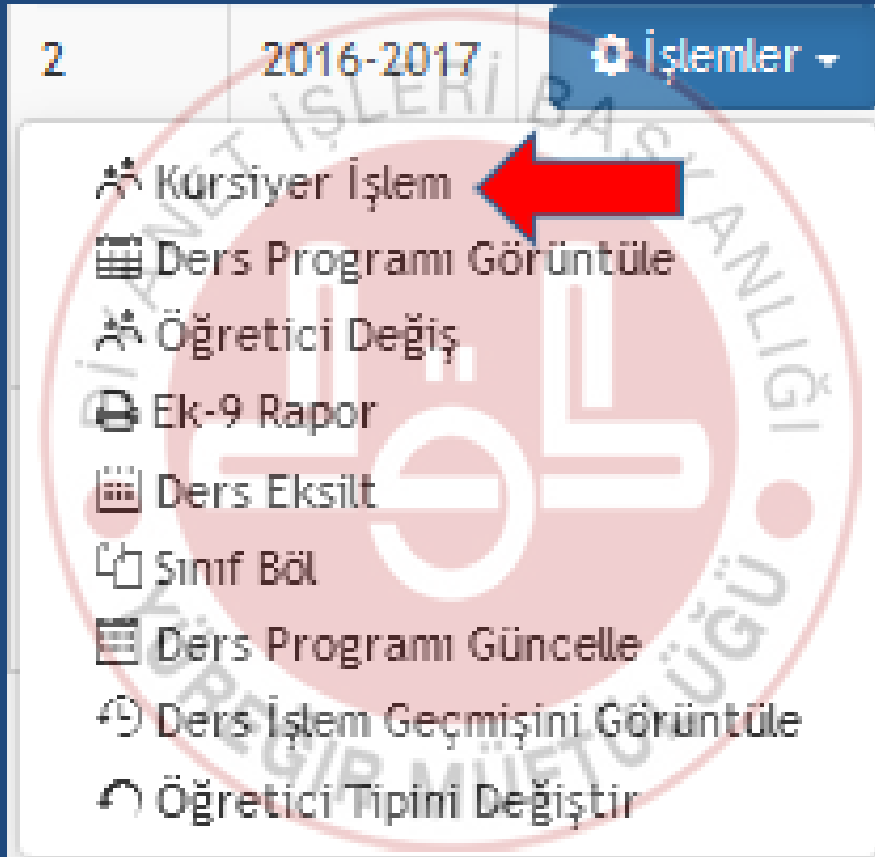
LİSTELEME SAYFASINA GERİ DÖN

İşlemi Tamamla

İşlem tamamlandıktan sonra İşlemi Tamamla Butonuna tıklayınız ve dersleriniz açılmış olacaktır

<div> <div></div> <div>Listele</div> <div>Yeni Kayıt</div> <div>Toplam Sayıları Getir</div> <div>Excele Aktar</div> <div>Form Temizle</div> </div>											
Sıra No	Birim	Kurs İsmi	Öğreticiler	Başlangıç Tarihi	Sona Erme Tarihi	Kurs Yöneticisi / D Grubu Yetkili	Ders Türü	Durum	Dönem	Yıl	İŞLEM
1	Adana Yüreğir	1-) Dini Bilgiler (6 Saat): DiĞER (GEÇİCİ), Geçici Öğretici		28.11.2016		2	Temel Öğretim	Kurs Aktif Olarak Eğitim Veriyor			İşlemler
		2-) Kur'an-ı Kerim (12 Saat): DiĞER (GEÇİCİ), Geçici Öğretici									

Derse Öğrenci eklemek için İşlemler Butonuna tıklayınız



Kursiyer
İşlem
Butonuna
tıklayınız





Kursiyer Ekle
Butonuna tıklayınız




<input type="checkbox"/>	KİMLİK NO	UYRUK	ADI	SOYADI	DOĞUM YERİ	ÖĞRENİM DURUM	MEZUNİYET DURUM	ÖZÜR DURUMU	DOĞUM TARİHİ	YAŞ	GİRİLEN SAAT	TEMEL ÖĞR. SAYISI	EK ÖĞR. SAYISI
<input type="checkbox"/>	←	←	←			Okur - Yazar		Sağlıklı			0	8	1
<input type="checkbox"/>	←	←	←			Okur - Yazar		Sağlıklı			0	0	0
<input type="checkbox"/>	←	←	←			Okur - Yazar		Sağlıklı			0	0	0
<input type="checkbox"/>		TC				Okur - Yazar		Sağlıklı			0	0	0
<input type="checkbox"/>		TC				Okur - Yazar		Sağlıklı			0	0	0
<input type="checkbox"/>	←					Okur - Yazar		Sağlıklı			0	0	0
<input type="checkbox"/>		TC				Okur - Yazar Değil		Sağlıklı			0	0	0
<input type="checkbox"/>		TC				Okur - Yazar		Sağlıklı			0	0	0
<input type="checkbox"/>	←					Okur - Yazar Değil		Sağlıklı			0	0	0
<input type="checkbox"/>		TC				Okur - Yazar Değil		Sağlıklı			0	0	0
<input type="checkbox"/>		TC				Okur - Yazar		Sağlıklı			0	0	0





Geri

Seçilen Öğrencileri Derse Ekle/Başlat

Hangi öğrenciler derse eklenecekse sol taraftaki kutucuklardan öğrenciler seçilerek Seçilen öğrencileri Derse Ekle/Başlat Butonuna tıklayınız

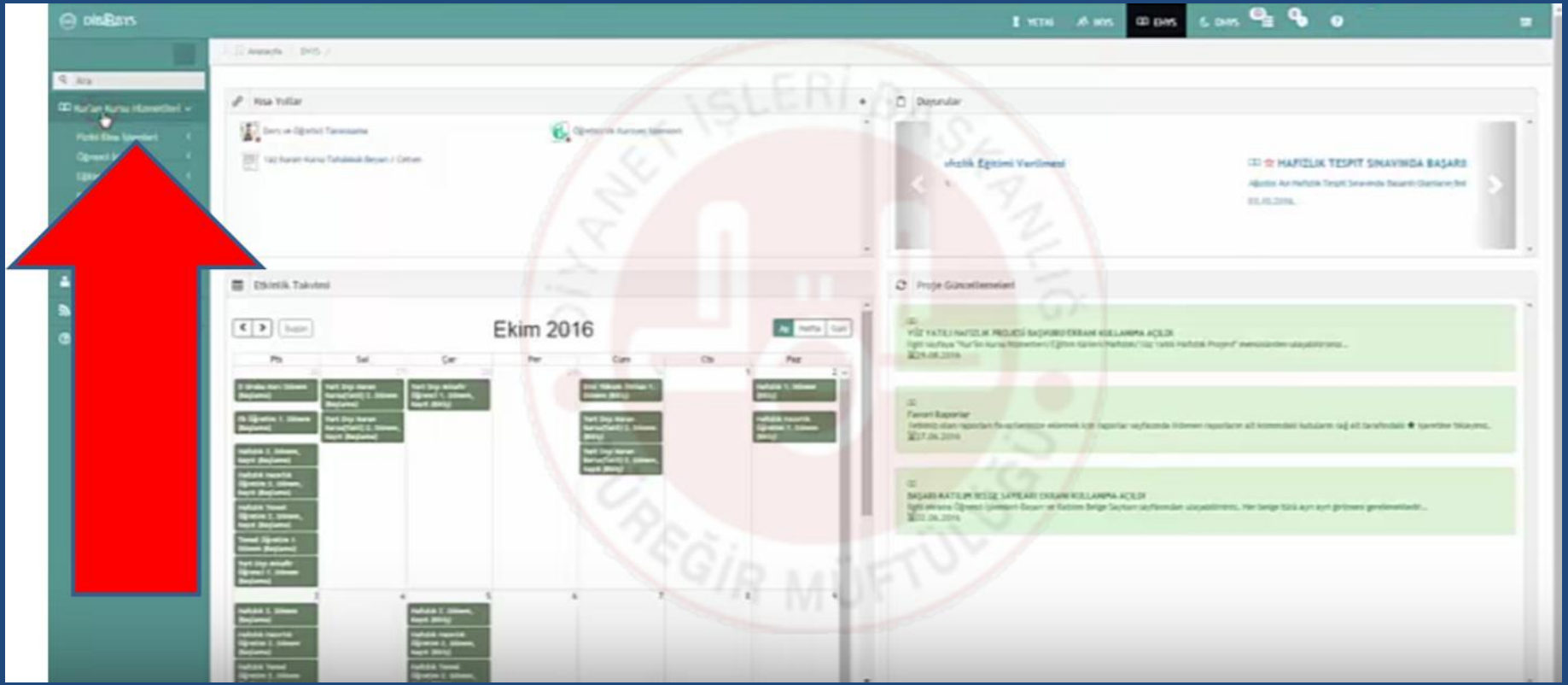


10		Kadın	Devam Ediyor	28.11.2016	←	Okur - Yazar Değil /	4	0	
11		Kadın	Devam Ediyor	28.11.2016	←	Okur - Yazar /	2	3	
12		Kadın	Devam Ediyor	28.11.2016	←	Okur - Yazar Değil /	5	1	

Öğrenciler derse eklenmiş olacaktır ve en sonunda
Onaya Gönder
Butonuna tıklayınız

EK ÖĞRETİM DERSİ AÇMA



Kur'an Kursu
Hizmetlerini tıklayınız

DİBİBYs

Anasayfa / EHYS

Kısa Yollar

Duyurular

HAFIZLIK YARIŞMASI ÖN ELEMESİNE GİRECEK ÖĞRENCİLERİN YARIŞMA TARİHLERİ

HAFIZLIK YARIŞMASI ÖN ELEMESİNE GİRECEK ÖĞRENCİLERİN YARIŞMA TARİHLERİ.

01.09.2016.

Etkinlik Takvimi

Kasım 2016

Ay Hafta Gün

Pts	Sal	Çar	Per	Cum	Cts	Paz
31	1	2	3	4	5	6
Yurt Dışı Kuran Kursu(Tatil) 4. Dönem (Başlama)					Yurt Dışı Kuran Kursu(Tatil) 3. Dönem (Bitiş)	
Yurt Dışı Kuran					Yurt Dışı Kuran	

Proje Güncellemeleri

YÜZ YATILI HAFIZLIK PROJESİ BAŞVURU EKRANI KULLANIMA AÇILDI

İlgili sayfaya "Kur'an kursu hizmetleri/Eğitim türleri/Hafızlık/Yüz Yatılı Hafızlık Projesi" menüsünden ulaşabilirsiniz.

29.08.2016

Favori Raporlar

Yetkiniz olan raporları favorilerinize eklemek için raporlar sayfasında listelenen raporların alt kısmındaki kutuların sağ alt tarafındaki ★ işaretine tıklayınız.

İhtiyaç Odaklı

—

Ders ve Öğretici Tanımlamayı tıklayınız

Birim:

☐ Alt Birimler Dahil

Kurs:

Kurs Türü:

Kurs Grubu:

Eğitim Programı: ☒ Hepsi ☐ Temel Öğretim ☐ Ek Öğretim

Yıl:

Başlangıç Tarihi :

İstihdam Türü:

Öğrenci Sayılarını Getir ☐

Personel: ☒ Adı/Soyadıyla ☐ T.C.K.No ile ☐ Sicil No ile

Kurs Durumu:

Kurs Çeşiti:

Sistem Onay No:

Dönem:

☐ Sadece Vekalet Eden Öğreticileri Getir

Bitmesi Gereken Tarih :

Öğretici Tipini Seçiniz :

Listede Görünmesini İstedığınız Kayıt Sayısını Giriniz :

Sorgu Sütunları ve Sıralama Kriterleri

Listele

Yeni Kayıt

Yeni Kayıtı tıklayınız

Ders Kayıt

Birim


Kuran Kursu

Eğitim Programı ☐ Temel Öğretim ☒ Ek Öğretim

Ek Öğretim Türü Seçiniz Ek Öğretim Eğitim Türü Seçiniz

Başlangıç Tarihi

EK ÖĞRETİM

Ders	Süresi	Öğretici Tipi	Öğretici Adı	Öğretici Tc No	Öğretici Sicil No	Öğretici Personel Tipi	
1 - Ek Öğretim (6 Saat)	6						 İşlemler

[LİSTELEME SAYFASINA GERİ DÖN](#) [İşleme Başla](#)

**Ek Öğretim – Ek Öğretim Türü -
Ek Öğretim Eğitim Türü ve İşlemleri
tıklayınız**

Öğretici Ekle

Öğretici şu an DİB çalışanı mı? ☒ Evet ☐ Hayır

Öğretici Tipi Seçiniz

Kaydet



Kadrolu görevli ise EVET
Geçici görevli ise HAYIR
İşaretleyiniz ve Öğretici tipini seçiniz

Birim

Kuran Kursu

Eğitim Programı ☐ Temel Öğretim ☒ Ek Öğretim

Ek Öğretim Tür Ek Öğretim Eğitim Tür

Başlangıç Tarihi

EK ÖĞRETİM

Ders	Süresi	Öğretici Tipi	Öğretici Adı	Öğretici Tc No	Öğretici Sicil No	Öğretici Personel Tipi	
1 - Ek Öğretim (6 Saat)	6	Diğer Geçici	Ad Soyad yazacak	T.C. No yazacak		Geçici Öğretici	İşlemler

[LİSTELEME SAYFASINA GERİ DÖN](#)[İşleme Başla](#)

İşlemleri yaptıktan sonra
Yukarıdaki gibi ad soyad ve
T.C otomatik yazacaktır
Sonrasında işleme Başla tuşunu tıklayınız

	ALTERNATİF	1.GÜN	2.GÜN	3.GÜN	4.GÜN	5.GÜN	6.GÜN	7.GÜN	TOPLAM
<input type="radio"/>	1.ALTERNATİF	2	2	2	-	-	-	-	6
<input type="radio"/>	2.ALTERNATİF	3	3	-	-	-	-	-	6
<input type="radio"/>	3.ALTERNATİF	4	2	-	-	-	-	-	6
<input type="radio"/>	4.ALTERNATİF	1	1	1	1	2	-	-	6

İleri

LİSTELEME SAYFASINA GERİ DÖN

Önceki

**Hangi alternatif işlenecek ise
seçildikten sonra
ileri tuşunu tıklayınız**

Sınıf

11 2016 - 11 2016 Hafta

	Pzt	Sal	Çar	Per	Cum	Cmt	Paz
07:00							
08:00							
09:00							
10:00							

**Sınıfı seçtikten sonra Hangi saatte derse
Başlanacaksa O saatin karşısına çift tıklayarak
Pencereyi açınız**

Ders

Seçiniz

Ders Başlama Saati

Ders Saati

1

Blok mu?

+ Ekle x İptal

**Açılan pencerede Ders – Ders Başlama Saati -
Ders Saati – Blok mu?
seçerek ekle tuşuna basınız
(Her Gün için aynı işlem uygulanacaktır)**

**Not: Dersler Blok ise Blok mu?
Kutucuğu işaretlenmesi gerekmektedir.**

08:00	[Ek Öğretim Kuranı Kerim Ek Öğretim] 08:15-09:00	[Ek Öğretim Kuranı Kerim Ek Öğretim] 08:15-09:00	[Ek Öğretim Dini Bilgiler - Ek Öğretim] 08:15-09:00
09:00	[Ek Öğretim Kuranı Kerim Ek Öğretim] 09:00-09:45	[Ek Öğretim Kuranı Kerim Ek Öğretim] 09:00-09:45	[Ek Öğretim Dini Bilgiler - Ek Öğretim] 09:00-09:45
22:00			

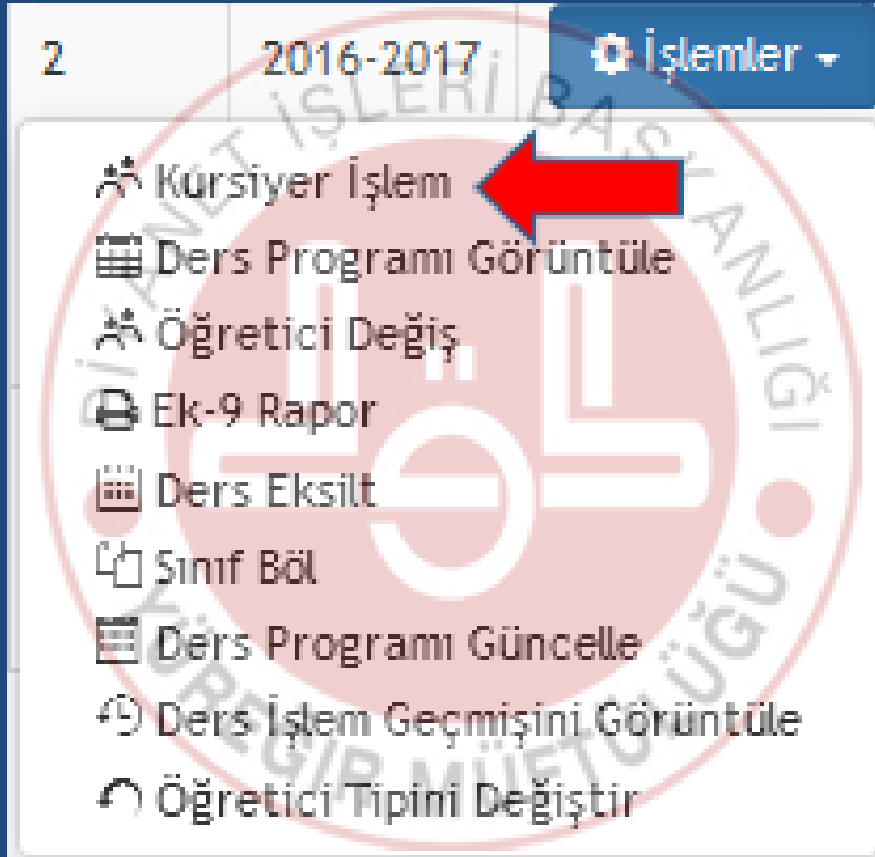
LİSTELEME SAYFASINA GERİ DÖN

İşlemi Tamamla

İşlem tamamlandıktan sonra İşlemi Tamamla
Butonuna tıklayınız ve
dersleriniz açılmış olacaktır

 Adana Yüreğir	1-) Ek Öğretim (6 Saat): KADROLU K.K.Ö UNVANINDA OLUP KADRO GÖREV YERİNDE ÇALIŞACAK, Memur	21.11.2016	15.01.2017	 Ek Öğretim Kuramı Kerim 2.Kur: Tecvitti Okuma	 Açılış Onayına Gönderilmesi Bekleniyor		
--	--	------------	------------	---	---	---	---

**Derse Öğrenci eklemek
için İşlemler
Butonuna tıklayınız**



Kursiyer
İşlem
Butonuna
tıklayınız





Kursiyer Ekle
Butonuna tıklayınız




<input type="checkbox"/>	KİMLİK NO	UYRUK	ADI	SOYADI	DOĞUM YERİ	ÖĞRENİM DURUM	MEZUNİYET DURUM	ÖZÜR DURUMU	DOĞUM TARİHİ	YAŞ	GİRİLEN SAAT	TEMEL ÖĞR. SAYISI	EK ÖĞR. SAYISI
<input type="checkbox"/>	←	←	←			Okur - Yazar		Sağlıklı			0	8	1
<input type="checkbox"/>	←	←	←			Okur - Yazar		Sağlıklı			0	0	0
<input type="checkbox"/>	←	←	←			Okur - Yazar		Sağlıklı			0	0	0
<input type="checkbox"/>		TC				Okur - Yazar		Sağlıklı			0	0	0
<input type="checkbox"/>		TC				Okur - Yazar		Sağlıklı			0	0	0
<input type="checkbox"/>	←					Okur - Yazar		Sağlıklı			0	0	0
<input type="checkbox"/>		TC				Okur - Yazar Değil		Sağlıklı			0	0	0
<input type="checkbox"/>		TC				Okur - Yazar		Sağlıklı			0	0	0
<input type="checkbox"/>	←					Okur - Yazar Değil		Sağlıklı			0	0	0
<input type="checkbox"/>		TC				Okur - Yazar Değil		Sağlıklı			0	0	0
<input type="checkbox"/>		TC				Okur - Yazar		Sağlıklı			0	0	0





Geri

Seçilen Öğrencileri Derse Ekle/Başlat

Hangi öğrenciler derse eklenecekse sol taraftaki kutucuklardan öğrenciler seçilerek Seçilen öğrencileri Derse Ekle/Başlat Butonuna tıklayınız

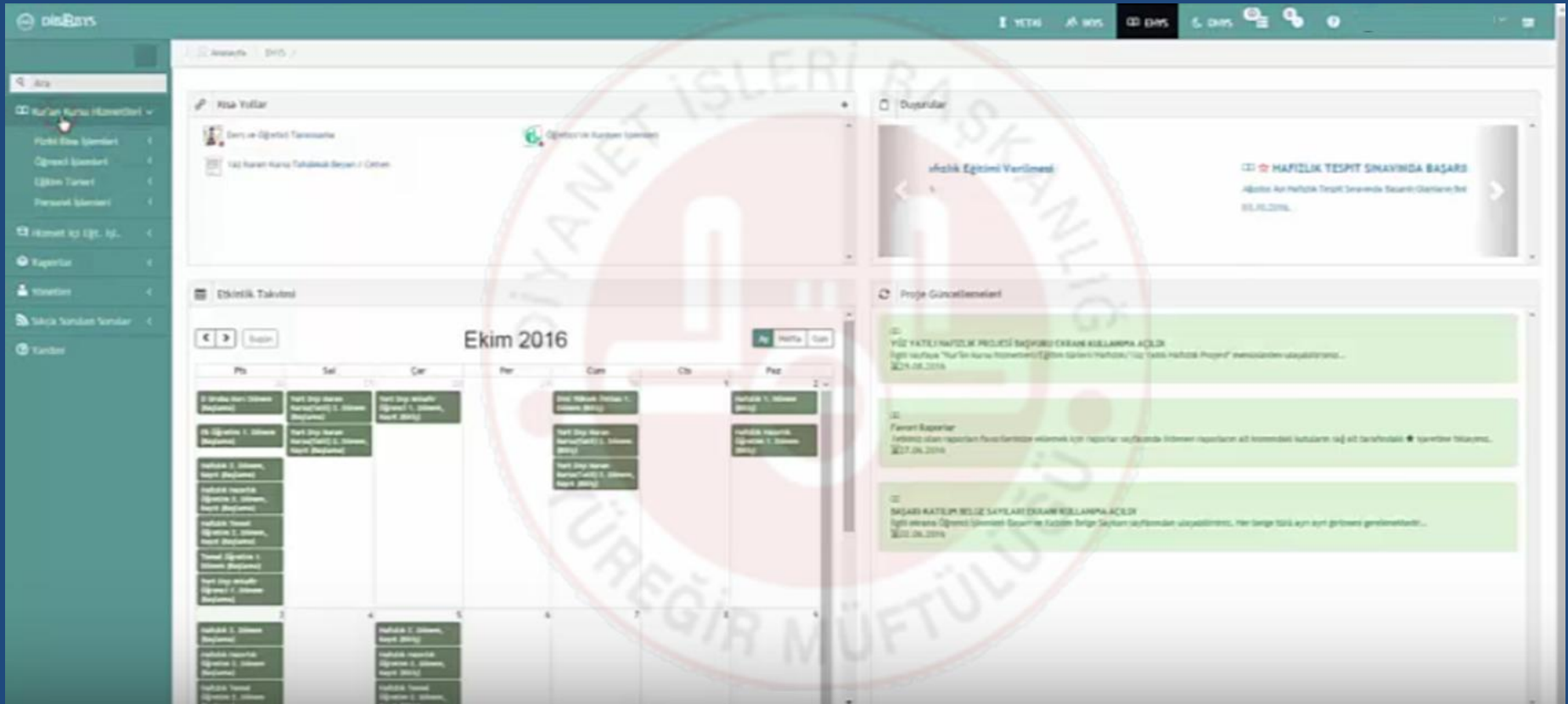


10		Kadın	Devam Ediyor	28.11.2016	←	Okur - Yazar Değil /	4	0	
11		Kadın	Devam Ediyor	28.11.2016	←	Okur - Yazar /	2	3	
12		Kadın	Devam Ediyor	28.11.2016	←	Okur - Yazar Değil /	5	1	

Öğrenciler derse eklenmiş olacaktır ve en sonunda
Onaya Gönder
Butonuna tıklayınız

TAHAKKUK BEYANI VERME



Kur'an Kursu
Hizmetlerini tıklayınız

The screenshot shows the Divanet website interface. On the left, a sidebar menu lists various services: Fiziki Bina İşlemleri, Öğrenci İşlemleri, Eğitim Türleri, Personel İşlemleri (highlighted with a red arrow), İhtiyaç Adaklı/4-6, Yaş/Yaşlı Ziyatir Tahakkuk Beyan, Yabancı Dil Tahakkuk Beyan, and Kırk Yıl Tahakkuk Beyan. The main content area is titled 'Etkinlik Takvimi' (Activity Calendar) for 'Kasım 2016'. It features a calendar grid with days of the week (Pts, Sal, Çar, Per, Cum, Cts, Paz) and dates 1 through 20. Activities are listed for specific dates: 'Yurt Dışı Kuran Kursu(Tatil) 4. Dönem (Başlama)' on the 1st, 7th, and 8th; 'Yurt Dışı Kuran Kursu(Tatil) 3. Dönem (Bitiş)' on the 4th, 5th, and 12th; and 'Yurt Dışı Kuran Kursu(Tatil) 3. Dönem, Kayıt (Bitiş)' on the 12th. A large red arrow points to the 'Personel İşlemleri' menu item.

<https://dibbys.divanet.gov.tr/default.aspx?enc=nanOsCo0DIP3JxLMikYHmtTtsf+bySqu2Of3tX8Pt0=#carousel-example>

**Personel İşlemlerini
tıklayınız**

The screenshot shows the Diyanet İşleri Başkanlığı website. On the left, a sidebar menu lists various services. A red arrow points to the link 'İhtiyaç Odaklı / 4-6 Yaş / Y.D. Misafir Tahakkuk Beyan'. The main content area displays the 'Etkinlik Takvimi' (Activity Calendar) for November 2016. The calendar shows dates from 1 to 31. On November 1, 2, 3, 4, 5, 6, 7, 8, 9, 10, 11, 12, 13, 19, and 20, there are green boxes indicating 'Yurt Dışı Kuran Kursu (Tatil)' (Out of Country Quran Course (Holiday)). The boxes for November 1, 2, 3, 4, 5, 6, 7, 8, 9, 10, 11, 12, 13, 19, and 20 also mention '4. Dönem (Başlama)' (4th Term (Start)) or '3. Dönem (Bitiş)' (3rd Term (End)).

İhtiyaç Odaklı / 4-6 Yaş / Y.D. Misafir Tahakkuk Beyan

Etkinlik Takvimi

Kasım 2016

Pts	Sal	Çar	Per	Cum	Cts	Paz
31	1	2	3	4	5	6
Yurt Dışı Kuran Kursu (Tatil) 4. Dönem (Başlama)	Yurt Dışı Kuran Kursu (Tatil) 4. Dönem (Başlama)	Yurt Dışı Kuran Kursu (Tatil) 4. Dönem (Başlama)	Yurt Dışı Kuran Kursu (Tatil) 4. Dönem (Başlama)	Yurt Dışı Kuran Kursu (Tatil) 4. Dönem (Başlama)	Yurt Dışı Kuran Kursu (Tatil) 4. Dönem (Başlama)	Yurt Dışı Kuran Kursu (Tatil) 4. Dönem (Başlama)
7	8	9	10	11	12	13
14	15	16	17	18	19	20

**İhtiyaç Odaklı / 4-6 Yaş /
Y.D. Misafir Tahakkuku
tıklayınız**

- * 1.Ek ders eksiltme
- * 2.IKYS üzerinde izin-rapor girişi
- * 3.Resmi Tatil girişi
- * 4.Öğrencileri sisteme girdiğiniz tarih
- * Kırmızı rakamlar kişinin o gün beyan edebileceği maksimum saat sayısını belirtmektedir.Günde maksimum 6 saat ek ders ücret karşılığı beyan edilebilir.6 saatten fazla girilen dersler için ek ders ücreti ödenmez.

İhtiyaç Odaklı Tahakkuk Beyan

Personel Tipi

Hepsi

Durum

Hepsi


Yeni Kayıt

Tahakkuk Beyanlarım

Sıra No	Personel Ad Soyad	Kimlik No	Yıl	Ay	Personel Tipi	Birim	Gün Sayısı	Beyan Ettiği Saat Sayısı	Onay Durum	İşlem
1										İşlemler

Kişisel Bilgiler (Gayri R

Yeni Kayıtı tıklayınız



The screenshot shows a web form for recording tax arrears. It includes a 'Yıl' (Year) field set to '2016' and an 'Ay' (Month) field set to 'Seçiniz' (Select). Below these are two buttons: 'Geri' (Back) and 'Tahakkuk Beyan Bilgilerimi Kaydet' (Record my tax arrears information). Two red arrows point to the 'Yıl' and 'Ay' fields respectively. The form is watermarked with the official seal of the Ministry of Religious Affairs (Diyanet İşleri Başkanlığı) and the Directorate of Religious Affairs (Yüreğir Müftülüğü).

Yıl : 2016

Ay : Seçiniz

Geri Tahakkuk Beyan Bilgilerimi Kaydet

**Hangi ayın tahakkuku
girilecekse ay seçilecektir**

Ay : Ekim

Geri

Tahakkuk Beyan Bilgilerimi Kaydet

	Pazartesi	Salı	Çarşamba	Perşembe	Cuma	Cumartesi	Pazar	Ders Bilgileri
1 . Hafta						15.10.2016 <input type="text"/>	16.10.2016 <input type="text"/>	Maaş Karşılığı : 0 saat Beyan Edilmesi Gereken Saat Sayısı : 0 saat
2 . Hafta	17.10.2016 <input type="text"/>	18.10.2016 <input type="text"/>	19.10.2016 <input type="text"/>	20.10.2016 <input type="text"/>	21.10.2016 <input type="text"/>	22.10.2016 <input type="text"/>	23.10.2016 <input type="text"/>	Maaş Karşılığı : 0 saat Beyan Edilmesi Gereken Saat Sayısı : 0 saat
3 . Hafta	24.10.2016 <input type="text"/>	25.10.2016 <input type="text"/>	26.10.2016 <input type="text"/>	27.10.2016 <input type="text"/>	28.10.2016 <input type="text"/> (2)	29.10.2016 <input type="text"/>	30.10.2016 <input type="text"/>	Maaş Karşılığı : 0 saat Beyan Edilmesi Gereken Saat Sayısı : 2 saat
4 . Hafta	31.10.2016 <input type="text"/> (4)	01.11.2016 <input type="text"/> (4)	02.11.2016 <input type="text"/> (4)	03.11.2016 <input type="text"/> (4)	04.11.2016 <input type="text"/> (2)	05.11.2016 <input type="text"/>	06.11.2016 <input type="text"/>	Maaş Karşılığı : 0 saat Beyan Edilmesi Gereken Saat Sayısı : 18 saat
5 . Hafta	07.11.2016 <input type="text"/> (4)	08.11.2016 <input type="text"/> (4)	09.11.2016 <input type="text"/> (4)	10.11.2016 <input type="text"/> (4)	11.11.2016 <input type="text"/> (2)	12.11.2016 <input type="text"/>	13.11.2016 <input type="text"/>	Maaş Karşılığı : 0 saat Beyan Edilmesi Gereken Saat Sayısı : 18 saat
6 . Hafta	14.11.2016 <input type="text"/> (4)							Maaş Karşılığı : 0 saat Beyan Edilmesi Gereken Saat Sayısı : 18 saat

Ders işlediğiniz günler açık
İşlemediğiniz günler kapalı görünecektir
 Bütün kutucukları doldurduktan sonra
Tahakkuk Beyanı Bilgilerimi Kaydet
 Butonunu tıklayınız

Hazırlayan



Yüreğir İlçe Müftülüğü

Tel&whatsapp:0322 321 96 69

Fax:0322 321 21 49

e-mail: yuregir@diyanet.gov.tr

Site: adana.diyanet.gov.tr/yuregir

Adres: Atakent Mah. Afetevleri Cad. No:41/K2
Yüreğir ADANA